

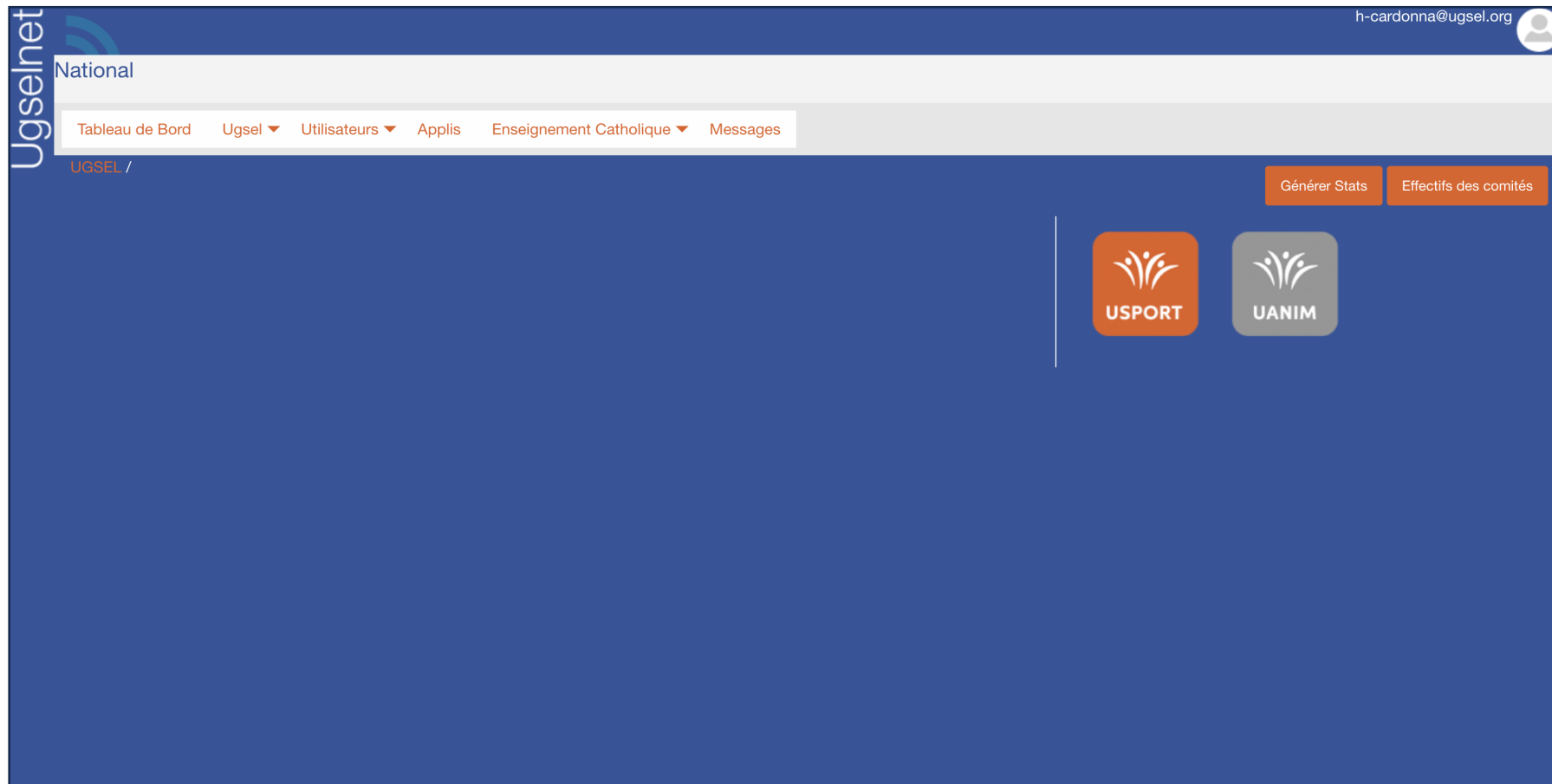
# Utilisation U animation



Fédération **Sportive Éducative**  
de l'Enseignement Catholique

# Se connecter à U animation via l'outil UGSELNET

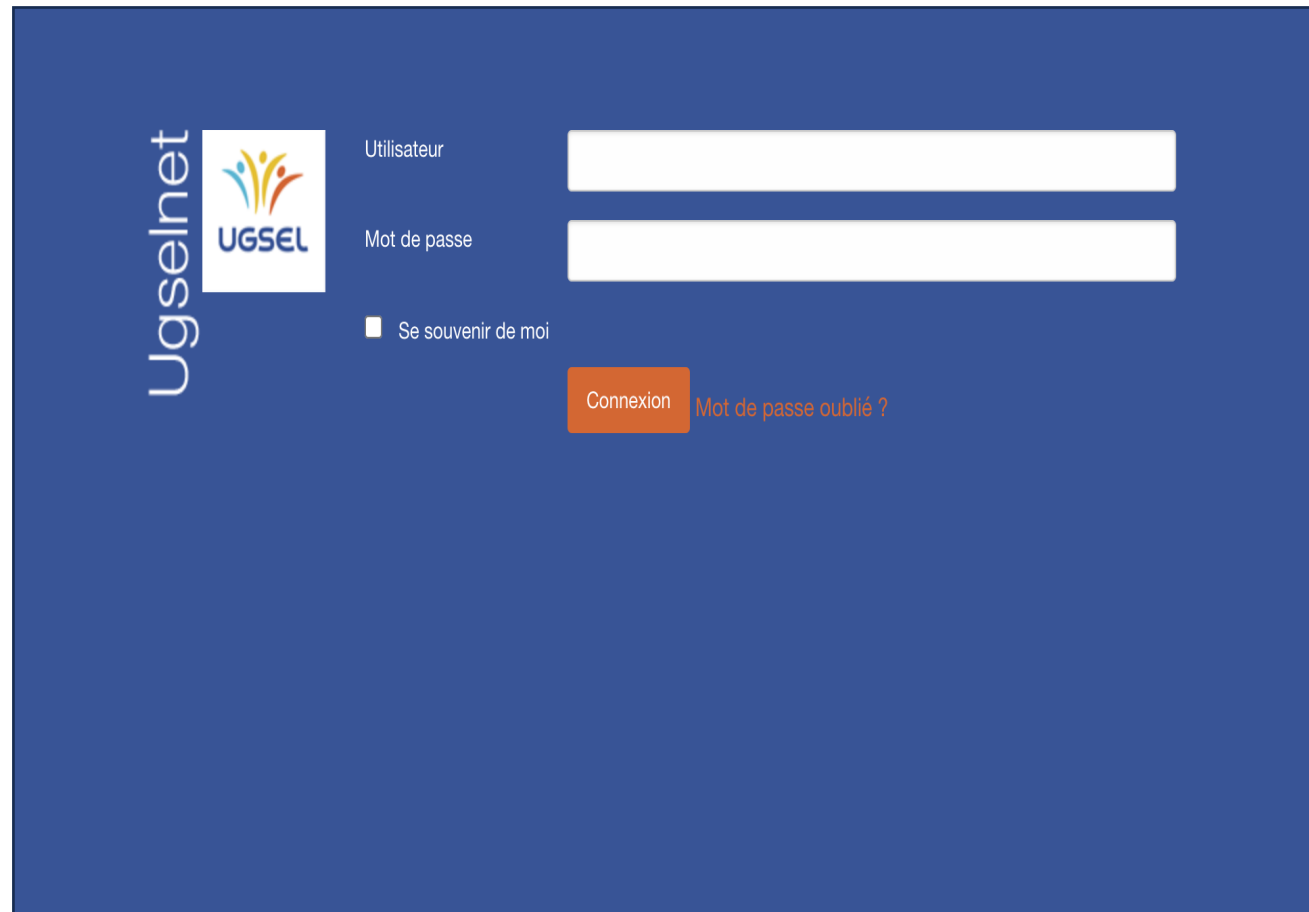
<https://ugselnet.org/ugsel/dashboard>



# • Se connecter à U animation via l'outil UGSELNET

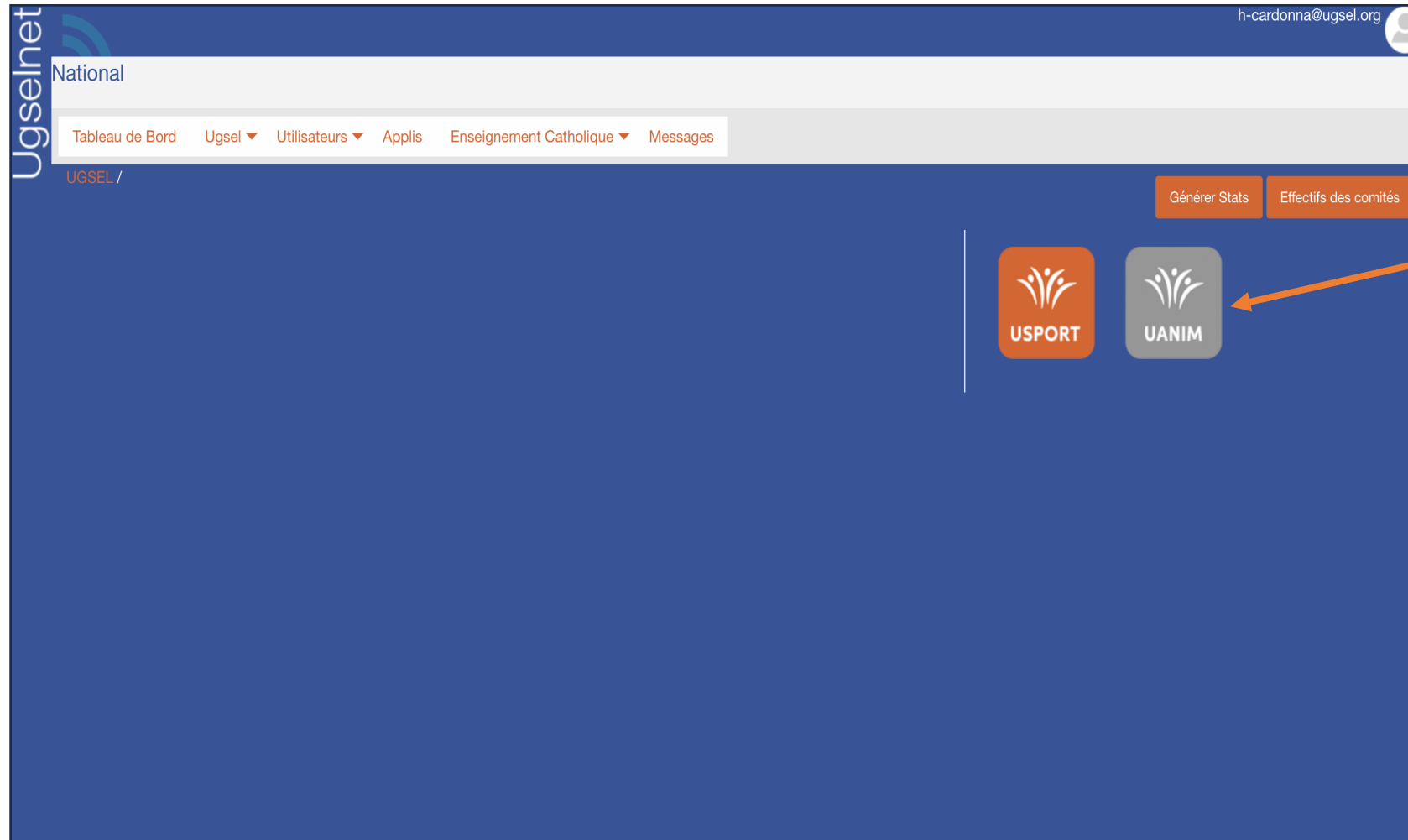
A l'adresse suivante : <https://ugselnet.org/>

Le second degré a déjà ses identifiants UGSELNET


The image shows the login interface for UGSELNET. On the left, the 'Ugselnet' logo is displayed vertically, and next to it is the 'UGSEL' logo featuring three stylized human figures in blue, orange, and green. The login form consists of two white input fields: the top one is labeled 'Utilisateur' and the bottom one is labeled 'Mot de passe'. Below these fields is a checkbox labeled 'Se souvenir de moi'. At the bottom of the form, there is an orange button labeled 'Connexion' and a link labeled 'Mot de passe oublié ?' in orange text.

Premier degré, lors la première connexion entrer l'identifiant ainsi que le mot de passe qui sera envoyé par mail.

# Connexion à U animation

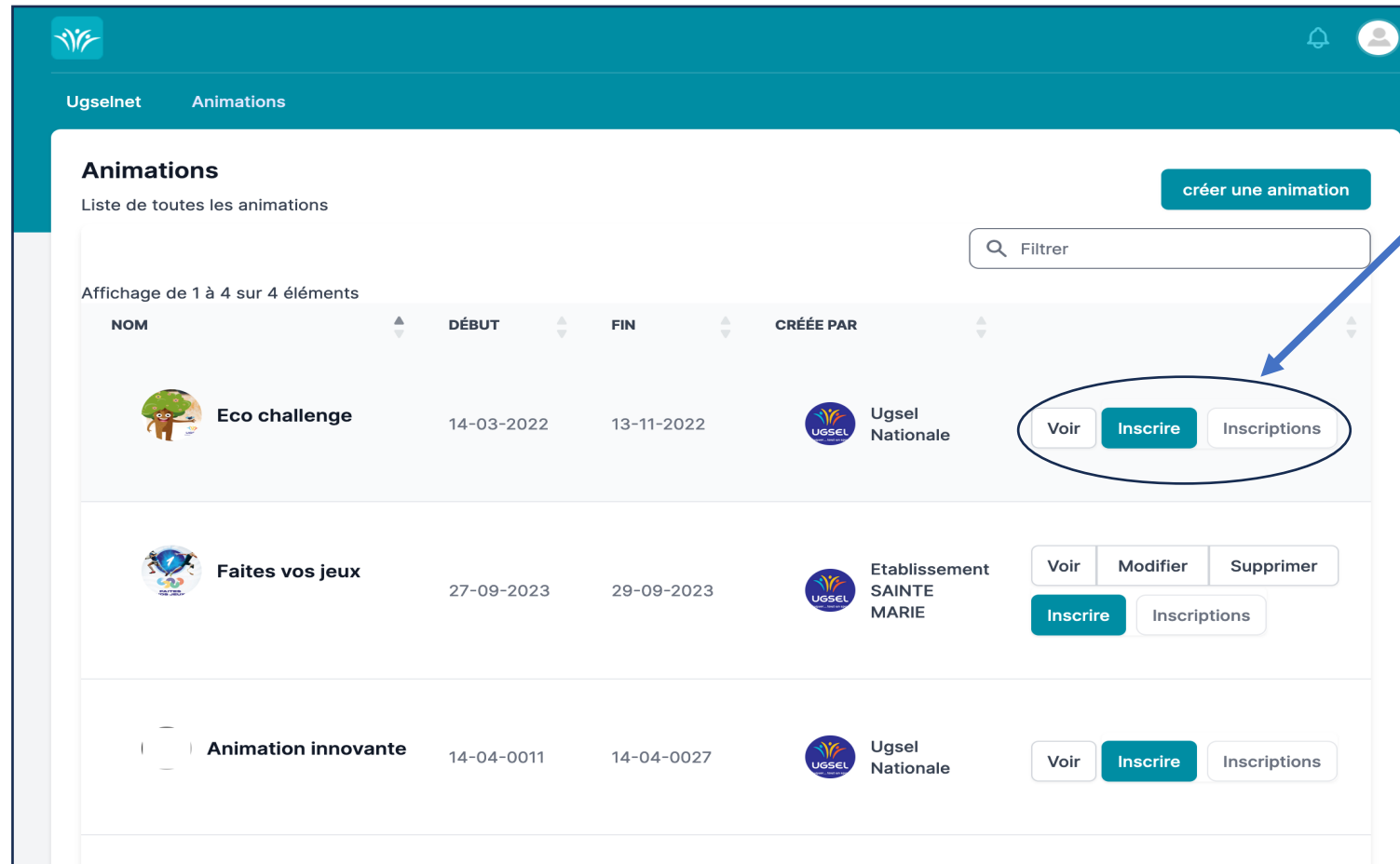


Cliquer sur le logo









# Page d'accueil U animation

La page d'accueil présente la liste des animations disponibles.




The screenshot shows the 'U animation' homepage. At the top, there's a teal header with the 'Ugselnet' logo and 'Animations' text. Below this, a 'créer une animation' button is visible. The main content area is titled 'Animations' and 'Liste de toutes les animations'. It features a search bar labeled 'Filtrer' and a table of animations. The table has columns for 'NOM', 'DÉBUT', 'FIN', and 'CRÉÉE PAR'. Three animations are listed: 'Eco challenge', 'Faites vos jeux', and 'Animation innovante'. Each row has a set of action buttons: 'Voir', 'Inscrire', and 'Inscriptions' for the first two, and 'Voir', 'Inscrire', and 'Inscriptions' for the third. A blue arrow points to the 'Inscrire' button in the first row, with the text 'Trois boutons par action' next to it.

| NOM   | DÉBUT      | FIN        | CRÉÉE PAR  | Actions   |
|---|------------|------------|--|---|
|  Eco challenge         | 14-03-2022 | 13-11-2022 |  Ugsel Nationale            | <a href="#">Voir</a> <a href="#">Inscrire</a> <a href="#">Inscriptions</a>  |
|  Faites vos jeux       | 27-09-2023 | 29-09-2023 |  Etablissement Sainte Marie | <a href="#">Voir</a> <a href="#">Modifier</a> <a href="#">Supprimer</a> <a href="#">Inscrire</a> <a href="#">Inscriptions</a> |
|  Animation innovante | 14-04-0011 | 14-04-0027 |  Ugsel Nationale          | <a href="#">Voir</a> <a href="#">Inscrire</a> <a href="#">Inscriptions</a>  |

Trois boutons par action

# Le bouton voir

**Eco challenge**  
Créée le 29-09-2022 par Ugsel Nationale

Description

Lorem ipsum dolor sit amet, consectetur adipiscing elit, sed do eiusmod tempor incididunt ut labore et dolore magna aliqua. Ut enim ad minim veniam, quis nostrud exercitation ullamco laboris nisi ut aliquip ex ea commodo consequat.


Début

14-03-2022


Fin

13-11-2022

Documents

 FVJ-GuidePedagogique-Temps1-A4\_0.pdf

Niveaux

 Nationale

Inscriptions

Nb d'établissements : 2

Nb d'inscrits : 108

Inscrire

Inscriptions

Tant que  
l'inscription  
n'est pas  
effectuée le  
document n'est  
pas accessible

# Le bouton inscrire

Inscription par  
niveau ou pour  
tout  
l'établissement

The image shows a web application interface with a modal form titled "Inscrire à Eco challenge". The background is a blurred view of an "Animations" page with a table listing activities like "Eco challenge", "Faites vos jeux", and "Animation innovante".

The modal form contains the following fields:

- Etablissement**: A dropdown menu with "SAINTE MARIE" selected.
- Nombre d'élèves participant**: A section with five input fields for different grade levels:
  - CM2**: Input field with the value "15".
  - CM1**: Input field with the value "8".
  - CE2**: Empty input field.
  - CE1**: Empty input field.
  - CP**: Empty input field.
- Petites sections**: Empty input field.
- Moyennes sections**: Input field with the value "9".
- Grandes sections**: Empty input field.

At the bottom of the modal are two buttons: "Enregistrer" (highlighted in teal) and "Annuler".

# Le bouton inscrire

Confirmation  
d'inscription

The screenshot displays the 'Ugselnet Animations' web application. A modal window titled 'Inscrire à Eco challenge' is open, showing registration details. The background interface includes a header with the Ugselnet logo and navigation tabs, a list of animations, and a table of animation details.

**Inscrire à Eco challenge**

**Données enregistrées**  
Etablissement  
SAINTE MARIE

**Nombre élèves participant**  
Moyennes sections : 9  
CM2 : 15  
CM1 : 8

**Modifier** **Fermer**


**Animations**  
Liste de toutes les animations

Affichage de 1 à 4 sur 4 éléments

| NOM                 | DE         | DATE       | ETABLISSEMENT              | Actions   |
|---------------------|------------|------------|----------------------------|---|
| Eco challenge       | 14-04-0011 | 14-04-0027 | Ugsel Nationale            | <b>Voir</b> <b>Inscrire</b> Inscriptions                              |
| Faites vos jeux     | 27-09-2023 | 29-09-2023 | Etablissement SAINTE MARIE | <b>Voir</b> <b>Modifier</b> Supprimer<br><b>Inscrire</b> Inscriptions |
| Animation innovante | 14-04-0011 | 14-04-0027 | Ugsel Nationale            | <b>Voir</b> <b>Inscrire</b> Inscriptions                              |



# Le bouton voir

 **Eco challenge**  
Créée le 29-09-2022 par Ugsel Nationale

Description

Lorem ipsum dolor sit amet, consectetur adipiscing elit, sed do eiusmod tempor incididunt ut labore et dolore magna aliqua. Ut enim ad minim veniam, quis nostrud exercitation ullamco laboris nisi ut aliquip ex ea commodo consequat.


Début

14-03-2022


Fin

13-11-2022

Documents

 FVJ-GuidePedagogique-Temps1-A4\_0.pdf

Niveaux

 Nationale

Inscriptions

Nb d'établissements : 2

Nb d'inscrits : 108

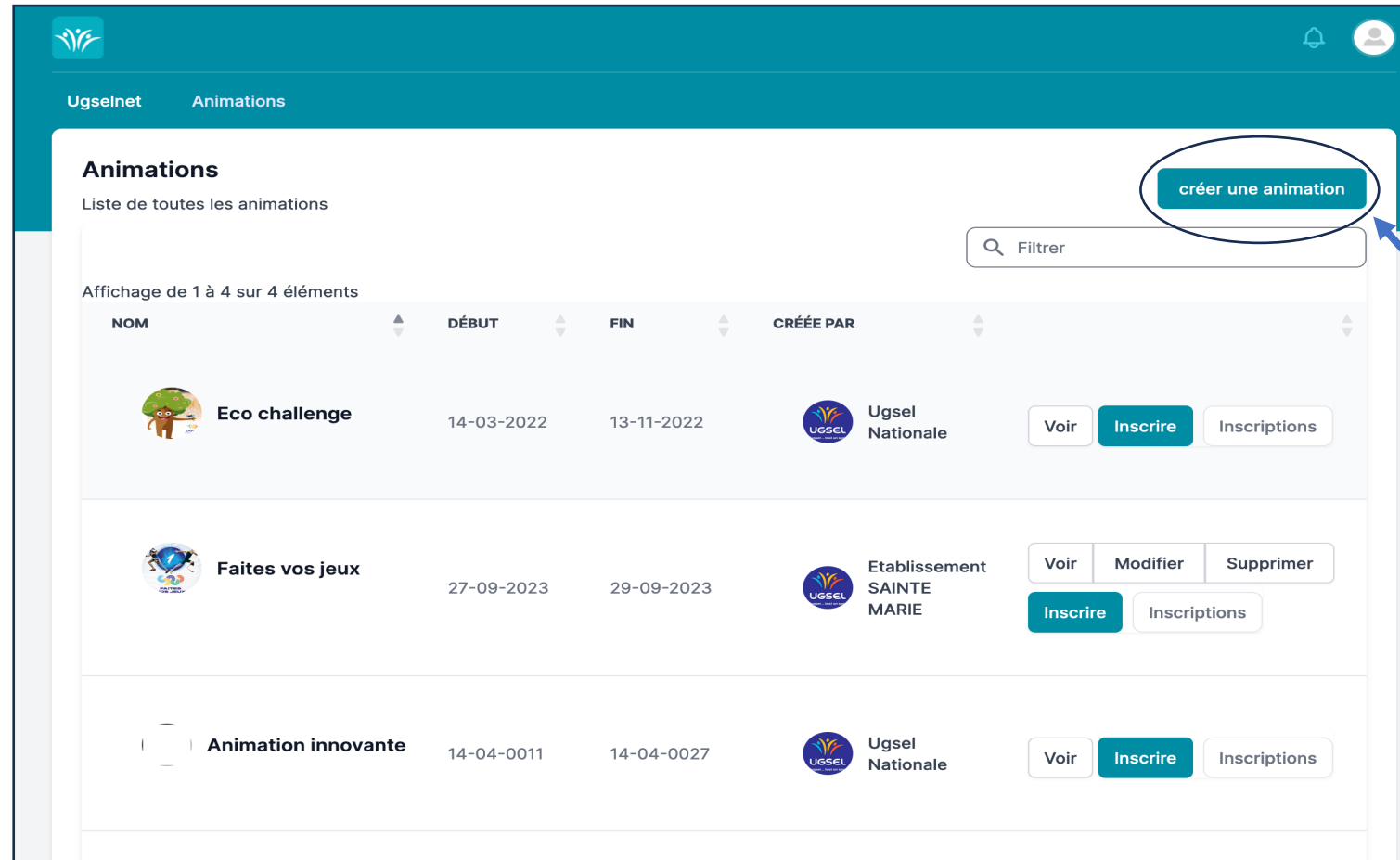
Inscrire

Inscriptions







Revenir sur le bouton voir, le(s) document(s) sera(ont)dès à présent téléchargeable(s)

# Pour créer une animation

Revenir sur  
la page  
d'accueil  
et...



The screenshot shows the 'Ugselnet Animations' interface. At the top, there's a teal header with the Ugselnet logo and a notification bell. Below the header, the page title 'Animations' is followed by the subtitle 'Liste de toutes les animations'. A search bar labeled 'Filtrer' is on the right. A button labeled 'créer une animation' is circled in red. Below this, a table lists animations with columns for 'NOM', 'DÉBUT', 'FIN', and 'CRÉÉE PAR'. The table contains three entries: 'Eco challenge', 'Faites vos jeux', and 'Animation innovante'. Each entry has associated dates, a logo, and action buttons like 'Voir', 'Inscrire', and 'Inscriptions'.

| NOM   | DÉBUT      | FIN        | CRÉÉE PAR  |
|---|------------|------------|--|
|  Eco challenge         | 14-03-2022 | 13-11-2022 |  Ugsel Nationale                  |
|  Faites vos jeux       | 27-09-2023 | 29-09-2023 |  Etablissement<br>SAINTE<br>MARIE |
|  Animation innovante | 14-04-0011 | 14-04-0027 |  Ugsel Nationale                |

...cliquer  
ici

# Pour créer une animation

Renseigner  
tous les  
champs  
obligatoires

Ugseinet

Animations


**Nouvelle animation**

Les documents mis en ligne seront accessibles pour les établissements après leur inscription

Créé par SAINTE MARIE

Nom


Logo



Téléchargez un fichier


Description

Date de début



 Sélectionnez une date

Date de fin




 Sélectionnez une date

Type d'inscription


☐ Par nombre global ☐ Par niveau

Documents



Téléchargez un fichier  
PDF, PNG, JPG max 10MB

Niveau

 SAINTE MARIE


☒

# Et consulter l'avancée des inscriptions.

Ugselnet

Animations

Inscriptions

Eco challenge

🔍 Filtrer

Affichage de 1 à 2 sur 2 éléments

| ETAB.               | VILLE                    | DEGRÉ | TERRITOIRE             | COMITÉ          | CM2 | CM1 | CE2 | CE1 |
|---------------------|--------------------------|-------|------------------------|-----------------|-----|-----|-----|-----|
| Collège SACRE COEUR | SEVERAC<br>LE<br>CHATEAU | 2D    |                        |                 |     |     |     |     |
| SAINTE MARIE        | ST<br>CALAIS             | 1D    | UGSEL PAYS DE LA LOIRE | UGSEL<br>SARTHE | 15  | 8   |     |     |